


Meet (ミート) の使い方マニュアル ※Meet



…ビデオ通話アプリ。オンライン授業で使います。

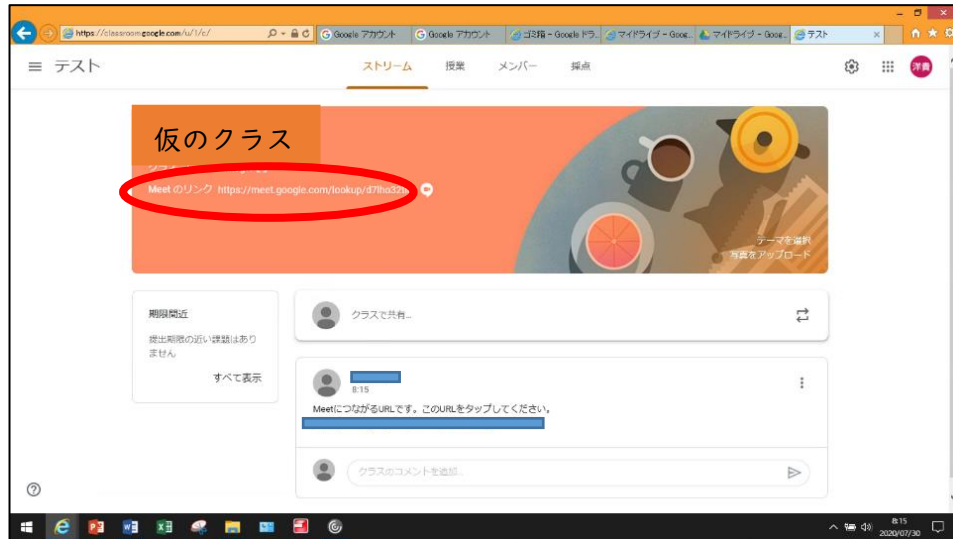
パソコンの場合

※事前に Google Chrome (グーグルクローム)  のインストールを済ませておいてください。

1. 「Classroom 」を開く。

※Classroomの開き方は、「Classroom 参加マニュアル」でご確認ください。

2. 「Meet のリンク」をクリックする。



3. 「今すぐ参加」をクリックする。


※マイクとカメラは、「許可」にしてください。

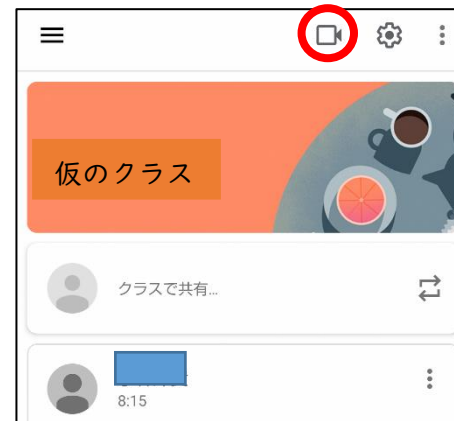
アプリの場合

※事前に Meet のアプリ   のインストールを済ませておいてください。

1. 「Classroom 」を開く。

※Classroomの開き方は、「Classroom 参加マニュアル」でご確認ください。

2. 画面右上のカメラマーク  を押す。



3. 「参加」を押す。

※マイクとカメラは、「許可」にしてください。